Veiledning innlogging hjemmeside

For at styret i borettslaget/sameiet enklere skal kommunisere med beboerne, vil dere motta en invitasjon med innlogging til hjemmesiden. Boalliansen vil bistå styret med å sende ut disse invitasjonene.

På hjemmesiden vil dere enkelt finne informasjon om borettslaget/sameiet, samt at styret vil få mulighet til å sende sms/e-post til beboere.

Beboerne vil motta en invitasjon per mail eller per post fra borettslaget/Sameiet.

For deg som ikke er registrert med en epostadresse, vil du få invitasjonen per post. Den ser den slik ut;

Til:	**Leilighet nr.:**	a3	**Boenhet adresse:**
	Seksjonsnr. / Andelsnr.:	050	Tomtegata 17
	H nr. / bolig nr.:	H0501	3015 Drammen

Viktig! Gi tilbakemelding til styret i Boalliansen demo

Vennligst logg inn på internett og oppdater eller bekreft eksisterende informasjon.
Om du ikke har mulighet til å registrere selv via internett så kan du notere bak på arket og levere arket til styret.

Epostadresse og mobilnr er spesielt viktig å få inn for at vi skal kunne sende dere informasjon.

Logg inn her:	demo198.boalliansen.no/reg	Adresse for innlogging
Boenhet ID:	a3	
Kode:	355485300	Koden du må legge inn

Vi ønsker oppdatert info om alle som bor i denne boenheten samt eventuelle eiere som ikke bor der. Eller bekreftelse på at informasjonen vi allerede har er korrekt.

Dette er informasjonen vi har i vårt register:

Utleie enhet: Nei

Navn:	janne	**Samme postadresse som boenheten**	1
Tilhørighet:	Eier bor i leiligheten		
Fødselsår:			
Fasttelefon:			
Mobiltlf:			
Epost:			

Navn:	Byamba 222	**Samme postadresse som boenheten**	2
Tilhørighet:	Eier bor i leiligheten		
Fødselsår:			
Fasttelefon:			
Mobiltlf:			
Epost:	byamba@dcode.no		

1. Åpne nettleseren og legg inn «adresse for innlogging» (som i vårt eksempel er: demo198.boalliansen.no/reg)

2. Legg inn Boenhet ID
3. Legg inn Kode
4. Trykk på «Logg inn»

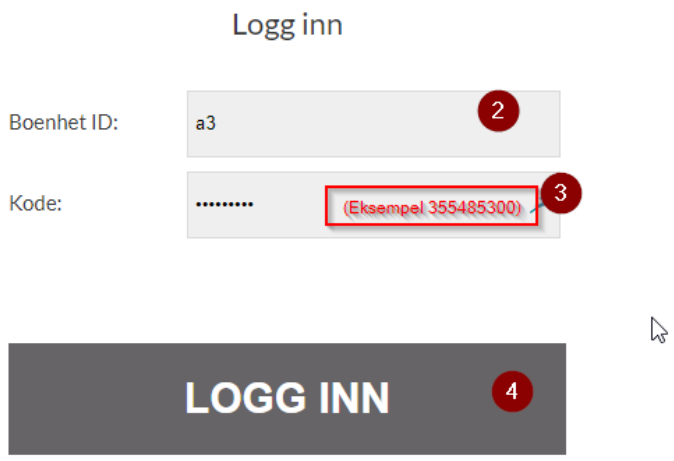

5. Velg deg selv i listen. Hvis du ikke ligger med navn i listen, så trykker du på opprett ny kontaktperson.
6. Trykk så på «fortsett»

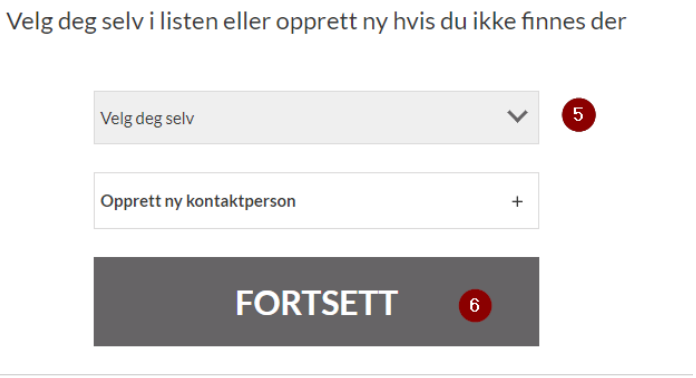

7. Du fyller så inn ditt Navn, Tilhørighet, epostadressen (som blir ditt brukernavn) og et eget valg passord.
8. Trykk så på «Fortsett».

Fullfør skjemaet for å opprette din tilgang

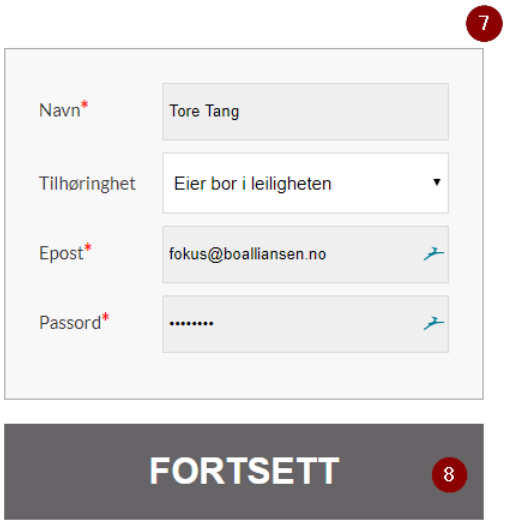

NB! Når du har logget inn, ønsker vi at du sjekker hvilken informasjon som er oppført på din leilighet under menyen «Min side», samt bekrefter at du ønsker å motta elektronisk informasjon fra styret.

På «Min side» har du mulighet til å oppdatere informasjon om deg selv. Er det flere som bor i leiligheten, eller du leier den ut til noen andre. Trykk på «Legg til kontaktperson» og fyll inn opplysningene som gjelder for denne personen.

Hvis du ikke selv bor i leiligheten, velger du «Eier bor ikke i leiligheten» under «Tilhørighet», samt velger «Annen postadresse enn boenheten» i feltet «Velg» og legg så inn din postadresse.

Nederst på siden velger du om du ønsker å motta elektronisk informasjon eller ikke. Skriv inn ditt navn og trykk på «Send». Da går endringene dine til godkjenning i styret.

Boalliansen
- bare fordeler

Min side

Boenhet id: a3

Leilighet nr	a3	**Gatedresse**	
Seksjonsnr	050	Tomtegata 17	
H nr	H0501	3015 Drammen	

Kontaktpersoner i denne boenheten:

Legg inn navn og kontaktinfo på alle: Eiere, leietakere og medlemmer av husstand. Epost og mobiltlf er viktig da dette brukes til å sende ut informasjon.

Navn *	Tore Tang
Tilhøringhet	Eier bor i leiligheten
Fødselsår	
Fasttlf	
Mobiltlf	
Epost	fokus@boalliansen.no
Velg	Samme postadresse som boenheten

Slett kontaktperson

+ Legg til kontaktperson

Utleieenhet Nei

Jeg ønsker å motta all informasjon fra styret elektronisk * Ja

Sendt inn av (ditt navn) *

* - Obligatoriske felter

Send inn

Utarbeidet av EF, 23.08.18

Hvis du mottar invitasjonen per e-post, ser den slik ut:

Du har nå fått tilgang til passordbeskyttet område på vår hjemmeside. Når du logger inn får du tilgang til mer informasjon enn det som ligger åpent for alle. Vi ønsker også at du sjekker og bekrefter eller korrigerer kontaktinfo for din boenhet. Dette finner du under "Min side" når du har logget inn.

Klikk her for å logge inn

Med vennlig hilsen,

Styret i Boalliansen demo

Klikk på linken i mailen du har mottatt. Du kommer da til en «Logg inn» side. Brukernavn er din e-postadresse som du har mottatt invitasjonen til. Passordet velger du selv.

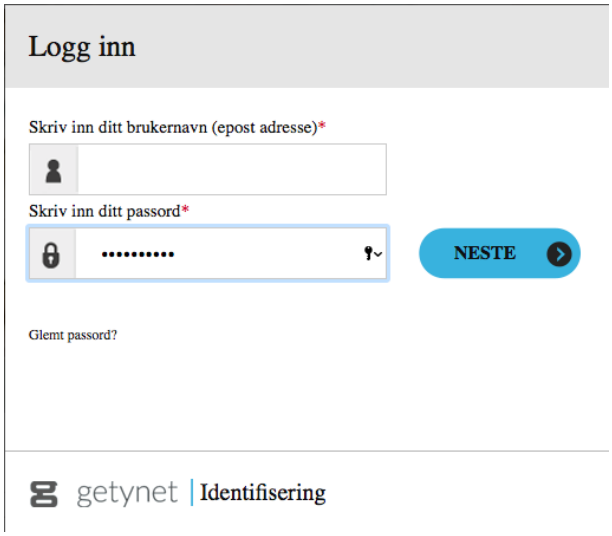

NB! Når du har logget inn, ønsker vi at du sjekker hvilken informasjon som er oppført på din leilighet under menyen «Min side», samt bekrefter at du ønsker å motta elektronisk informasjon fra styret.

På «Min side» har du mulighet til å oppdatere informasjon om deg selv. Er det flere som bor i leiligheten, eller du leier den ut til noen andre. Trykk på «Legg til kontaktperson» og fyll inn opplysningene som gjelder for denne personen.

Hvis du ikke selv bor i leiligheten, velger du «Eier bor ikke i leiligheten» under «Tilhørighet», samt velger «Annen postadresse enn boenheten» i feltet «Velg» og legg så inn din postadresse.

Nederst på siden velger du om du ønsker å motta elektronisk informasjon eller ikke. Skriv inn ditt navn og trykk på «Send». Da går endringene dine til godkjenning i styret.

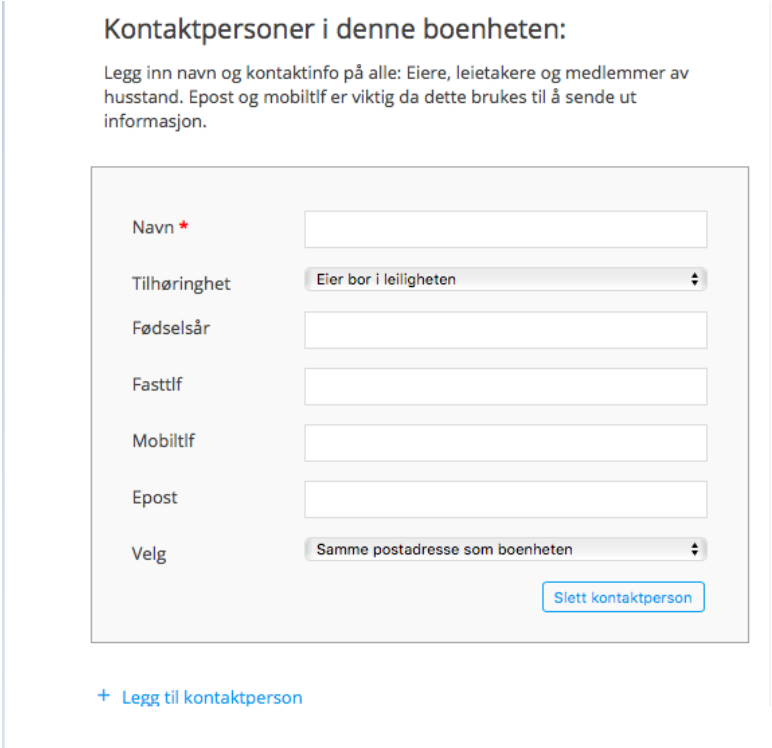
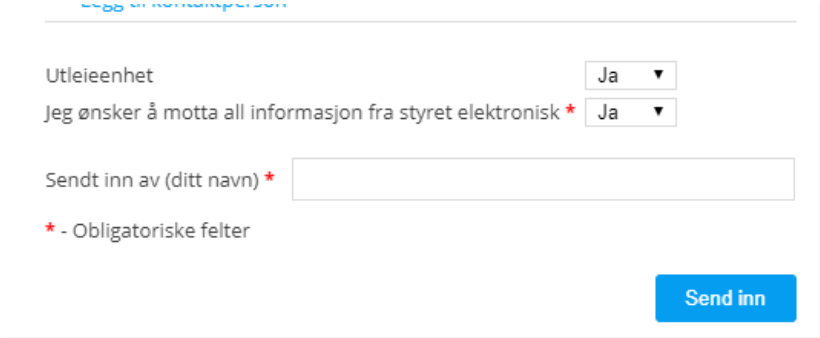
Nederst på siden velger du om du ønsker å motta elektronisk informasjon eller ikke. Skriv inn ditt navn og trykk på «Send». Da går endringene dine til godkjenning i styret.